




# Google Pixel 6a

## WLAN einrichten

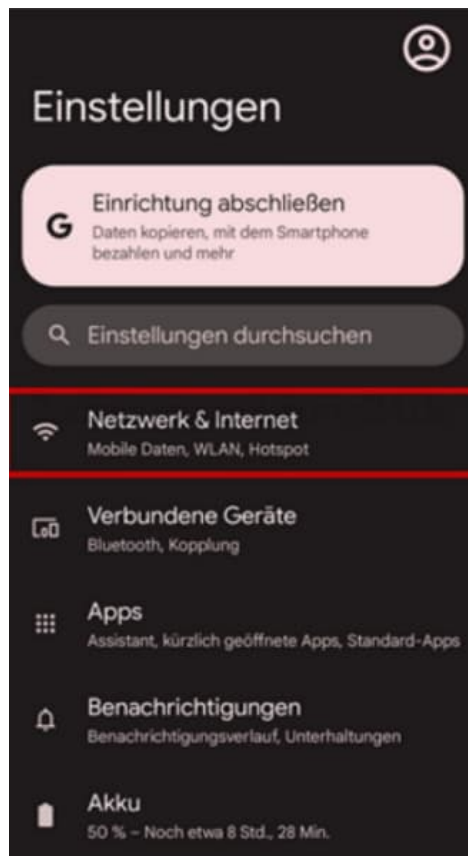
Herstellen einer Wlan Verbindung.

*Die Darstellungen und Bezeichnungen der einzelnen Menüpunkte können bei Geräten anderer Hersteller leicht abweichen.*

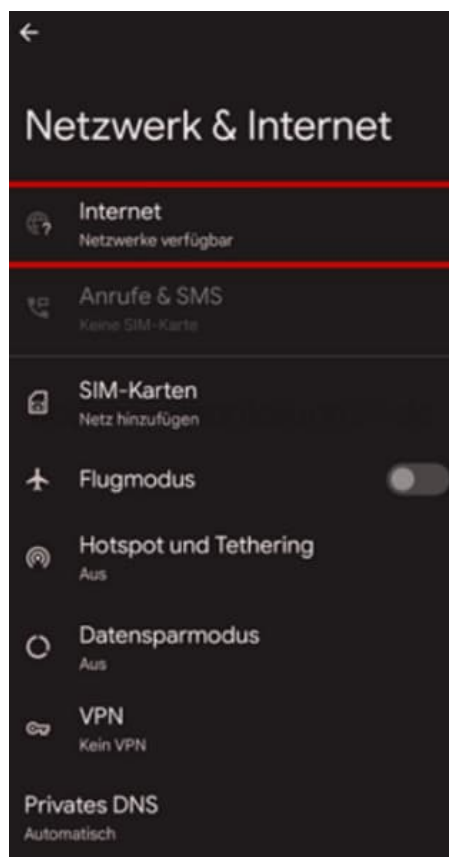
1. Öffnen die **Einstellungen**.



2. Tippe auf **Netzwerk & Internet**.



3. Wähle **Internet** aus.



4. Aktiviere **WLAN**. Die verfügbaren Netzwerke werden angezeigt. Wähle das Netzwerk aus, mit dem du eine Verbindung herstellen möchtest.



5. Gib den Netzwerkschlüssel ein und tippe auf **Verbinden**.

