




# DÖRR SnapShot Cloud 4G


## Registrierung in der Dörr App und Kamera verbinden

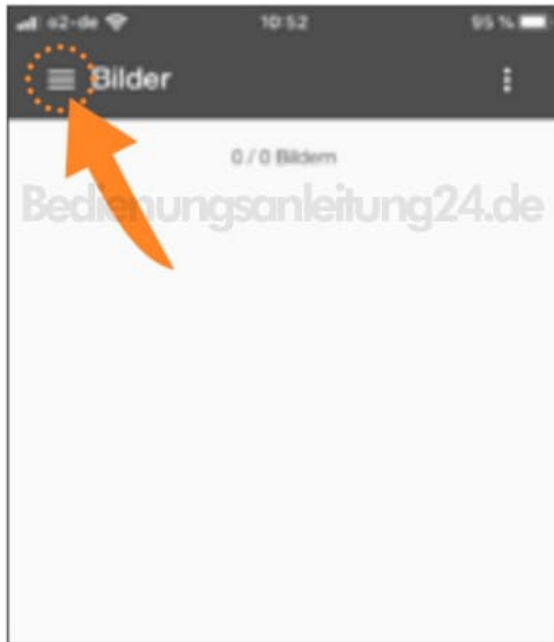
Sorge zunächst dafür, dass die Kamera mit Batterien bestückt und betriebsbereit ist. Wenn das sicher gestellt ist, schalte die Kamera aus (OFF).

1. Registriere dich mit deiner E-Mail Adresse und einem Passwort.




2. Auf die angegebene E-Mail Adresse erhältst du eine E-Mail von DÖRR.
3. Folge dem Link in dieser E-Mail, um die Registrierung erfolgreich abzuschließen.
4. Melde dich mit den Anmeldedaten aus der Registrierung an.
5. Tippe anschließend auf das **Menü-Symbol**.

Tippen Sie auf 



6. Tippe auf das **Kamera-Symbol**.

Tippen Sie auf 



7. Wähle hier **Kamera hinzufügen**.

Tippen Sie auf  
**Kamera hinzufügen**



8. Der QR Scanner öffnet sich. Scanne mit dem Smartphone den QR Code im Kameradisplay.

---

*Alternativ kannst du die Seriennummer auch manuell eintragen. Du findest die Seriennummer auf der linken Seite innen im Kameragehäuse oder auf der Farbschachtel.*



9. Stelle jetzt den Schieberegler der Kamera auf Position **ON**=Ein und schließe das Kameragehäuse.

10. Gib jetzt nacheinander die folgenden Daten in der App ein:

**Seriennummer**

Wird automatisch beim Scannen des QR Codes übernommen.

**Telefonnummer**

Gib die Telefonnummer mit Vorwahl der eingelegten SIM Karte ein.

**Herkunftsland der SIM Karte**

Wird automatisch durch die Vorwahl übernommen.

**Name für die Kamera**

Vergib für die Kamera einen Namen. Tippe auf **Weiter**.

Neue Kamera

Für die Registrierung Ihrer Kamera benötigen wir ein paar Informationen. Bitte geben Sie hier die IMEI und Telefonnummer Ihrer Kamera an. Bitte geben Sie Ihrer Kamera einen Namen.

866758043910674

Land der Telefonnummer

Telefonnummer der Kamera

Name für die Kamera

Weiter

11. Die Kamera verbindet sich mit der App und wird online eingerichtet – dies kann einige Minuten in Anspruch nehmen.

---

**ACHTUNG: Bitte stelle sicher, dass die Kamera eingeschaltet ist und die SIM Karte korrekt eingelegt ist.**

---

Nach erfolgreicher Ersteinrichtung kannst du die Einstellungen vornehmen (Voreinstellungen sind grün markiert).

